




Yeditepe Network



FİRMA ÜYELİĞİ TALİMATI



ANDROID APP ON
Google play



Download on the
App Store

* **Google Play'den** erişmek için arama alanına **Yeditepe Network**,

* **Apple Store'dan** erişmek için arama alanına **Graduway Community** yazmanız gerekmektedir.



www.yeditepenetwork.com



Giriş Yap

Yeditepe Network'e
Hoş Geldiniz

HEMEN BAŞLAYIN

Support

1. **Hemen Başlayın** butonuna tıklayınız.



Giriş Yap

Yeditepe Network'e Hoş Geldiniz
Yeditepe Network'e katılın ve Yeditepe Üniversitesi uluslararası
çevrim içi üyeleri ile tanışın ve bağlantılar kurun.

LinkedIn Hesabı ile Giriş Yap

Google Hesabı ile Giriş Yap

Facebook hesabı ile giriş yap

Sign in with Apple

VEYA

E-Postayla Kaydol

[Üye misiniz?](#)

2. **Firma** girişi yaparak **E- Postayla Kaydol** seçeneğini seçmeniz gerekmektedir.



Yeni Hesap Oluştur

Ad *	Soyadı *
Üyelik *	E-posta *
Parola *	Parolayı Doğrula *

☐ Site koşullarını kabul ediyorum. Kullanım Koşulları ve Gizlilik Politikası ve aksini belirtmediğim sürece E-posta ve bildirim almaya devam edeceğimi onaylıyorum.

DEVAM ET

? Support

3. **Firma** üyeliği butonunu seçerek doldurulması zorunlu alanlara bilgilerinizi giriniz ve **Devam Et** butonuna tıklayınız.

Merhaba John

Yeni Hesap Oluştur

Ad *	Soyadı *
John	Doe
Üyelik *	E-posta *
Mezun	johndoe@gmail.com
Doğum Tarihi *	Öğrenci No / TC No *
Fakülte *	Bölüm
Mezuniyet Yılı	
İlk tam zamanlı işinizi ne zaman buldunuz? *	

☐ Site koşullarını kabul ediyorum. Kullanım Koşulları ve Gizlilik Politikası ve aksini belirtmediğim sürece E-posta ve bildirim almaya devam edeceğimi

4. E-Posta adresinizden kimliğinizi doğrulayınız.

Yeditepe Network

1 Temel Profil 2 Gelişmiş Profil 3 Yardım Etmek İstiyor 4 Yardım İstiyor 5 Abonelikler

Kişisel Bilgiler

Konum * Telefon *

Profesyonel Bilgiler

Firma Endüstri

İş Unvanı İş Fonksiyonu

Diğer Eğitim

Üniversite Adı Bölüm

5. Profil sayfanızda yer alacak bilgileri eksiksiz doldurduğunuzdan emin olunuz.



6. Başvurunuz tarafımızca incelendikten sonra 48 saat içerisinde E-Posta adresinize gelen linkten platforma erişim sağlayabilirsiniz.



**YEDİTEPE
ÜNİVERSİTESİ**

**KARİYER GELİŞİM VE
MEZUNLARLA İLETİŞİM**

